




Podatki

[XML](#)

W załącznikach znajdują się deklaracje na:

## Załączniki:

Nazwa pliku	Typ pliku	Rozmiar
<a href="#">DEKLARACJA NA PODATEK LEŚNY.doc</a>		72.00 KB
<a href="#">DEKLARACJA NA PODATEK OD NIERUCHOMOŚCI.doc</a>		101.50 KB
<a href="#">DEKLARACJA NA PODATEK ROLNY.doc</a>		238.00 KB

**Podmiot publikujący** Urząd Gminy

**Wytworzył** Paweł Malarczuk - Informatyk 2010-01-21

**Publikujący** -

Podatki